



Estado de Santa Catarina
Poder Judiciário

SAJSG5

Segundo Grau
Segundo Grau – Tribunal de Justiça – Gabinetes
1.8-31

Este documento apresenta as alterações realizadas no sistema SAJ/SG5, na versão 1.8-31 que são de interesse dos usuários.

NOVIDADES DA VERSÃO 1.8.31-8 - GABINETES

VERSÃO 1.8.31-6 – NOVAS IMPLEMENTAÇÕES E ALTERAÇÕES	3
1. APRESENTAÇÃO DE PARTES COM SEGREDO DE JUSTIÇA	3
2. RELATÓRIO DE PROCESSO COM RELATOR DESIGNADO	4
3. MELHORIAS NO MENU GABINETE	5

Versão 1.8.31-8 – Novas Implementações e Alterações

São apresentadas a seguir as novas implementações e alterações liberadas na versão 1.8.31-8 do sistema SAJ/SG5 para os Gabinetes do Tribunal de Justiça.

Esclarecemos que existe um número de melhorias e novas funcionalidades que serão liberadas gradualmente no decorrer dos próximos meses, conforme elas sejam homologadas e configuradas.

1. Apresentação de Partes com Segredo de Justiça

O SAJ5/SG foi modificado para respeitar a marcação das partes com Segredo de Justiça nas telas de cadastro de processos. Sendo assim, o sistema passará a apresentar abreviados somente os nomes das partes marcadas como “segredo de justiça” na tela de cadastro de partes, deste modo será possível ao cadastrador indicar quais partes terão e quais não terão os nomes abreviados no sistema.

Exemplo:

Processo 0009171-25.2016.8.26.0000 (segredo de justiça)

Impetrante: C. A. (Assistido por seu pai) J. S. A.

Advogado: Lucas Martins (OAB 8594/SC)

Impetrado: Ministério Público do Estado de Santa Catarina

Para processos em segredo de justiça, a aplicação das iniciais dos nomes a das partes marcadas também terá impactos em várias outras funcionalidades.

Como Exemplos, podemos citar:

- Relatório de Publicação;
- Relatório de Apontamentos;
- Etiqueta de Autuação;
- Resultado da Consulta Básica/Avançada;
- Extrato de Movimentação Processual;
- Edital de Julgamento;
- Ata de Julgamento;
- Campos de texto do SAJ Editor.

Importante:

Ao entrar em produção, como medida de segurança do sistema, será rodado um script que marcará como segredo de justiça todas as partes cadastradas nos processos em segredo de justiça, que estão em tramitação no SAJ5. A partir daí o cadastrador poderá desmarcar conforme os casos forem se apresentando.

Para os novos processos cadastrados, não basta que o cadastrador indique, na tela inicial do cadastro, que aquele processo é de segredo de justiça, sendo necessário marcar também as partes que deverão ou não possuir os nomes abreviados no sistema.

2. Relatório de Processo com Relator Designado

O novo relatório do SAJ5/SG permite o acesso aos julgamentos de processos com Relator Designado.

O referido relatório poderá ser acessado através do Menu: Relatórios > Julgamento > Processos com relator Designado (Figura 8).

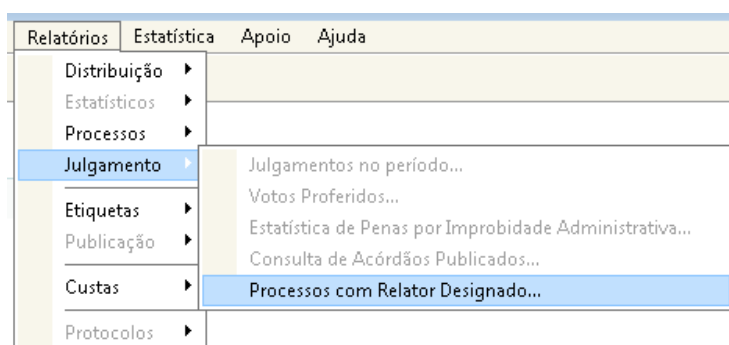


Figura 1 - Acesso a nova tela

O sistema abrirá uma tela para selecionar o Órgão Julgador e o período de julgamento desejados (Figura 9):

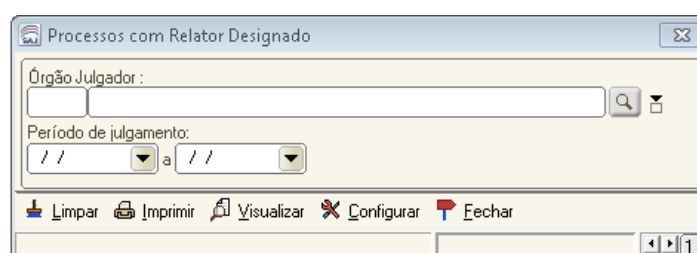


Figura 2 - Tela Processos com Relator Designado

Após selecionar os campos necessários, e clicar em visualizar, o sistema apresentará o referido relatório (Figura 10):

Tribunal de Justiça de Santa Catarina
DCDP - Assessoria Técnica
Processos com Relator Designado

Emitido : 27/02/2018 - 16:39:14

Página: 1 de 1

Órgão Julgador: 5 - Primeira Câmara Criminal, 6 - Segunda Câmara Criminal, 55 - Terceira Câmara Criminal, 84 - Quarta Câmara Criminal
Período de julgamento: 08/08/2017 a 20/02/2018

Órgão julgador: Primeira Câmara Criminal

Processo	Relator original	Relator designado	Data da sessão	Número de ordem
0001964-80.2014.8.24.0135	Desembargador Paulo Roberto Sartor	Desembargador Carlos Alberto Civrinsk	05/09/2017	1

Órgão julgador: Terceira Câmara Criminal

Processo	Relator original	Relator designado	Data da sessão	Número de ordem
0001084-40.2011.8.24.0088	Desembargador Rui Fortes	Desembargador Emani Guetten de Al	19/10/2017	1

Figura 3 - Resultado do relatório

3. Melhorias no Menu Gabinete

A tela “Dados Complementares do Processo” foi alterada para permitir a maximização e a ordenação livre das questões na tabela de informações adicionais:

Menu: gabinetes > Dados Complementares do processo (Figura 4).

Figura 4 - Tela Dados Complementares do Processo

Comportamento da tela:

- A opção de maximizar a tela passa a ser habilitada;
- Na seção "Informações Adicionais" incluídas setas para movimentar para cima ou para baixo o registro selecionado na tabela. Ao salvar e fechar a tela, a ordenação dos registros é armazenada e ao informar o mesmo processo os registros são apresentados na ordem que foi armazenada.

Na tela “Cadastro de perguntas para Admissibilidade”, tela foi alterada para permitir a ordenação livre das perguntas.

Incluídas setas para movimentar para cima ou para baixo o registro selecionado na tabela. Ao salvar, a ordenação dos registros é armazenada e ao informar pela primeira vez um processo na tela “Dados Complementares do Processo” os registros são apresentados na ordem que foi armazenada (Figura 5).

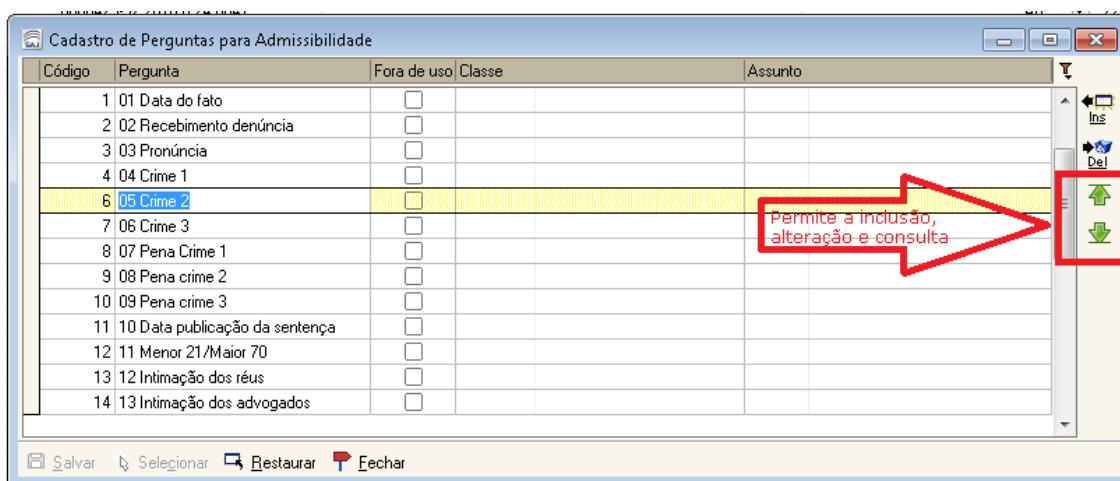


Figura 5 - Indicação das setas

No Fluxo de Trabalho, subfluxo “Processo” foram disponibilizadas duas novas colunas (Figura 6):

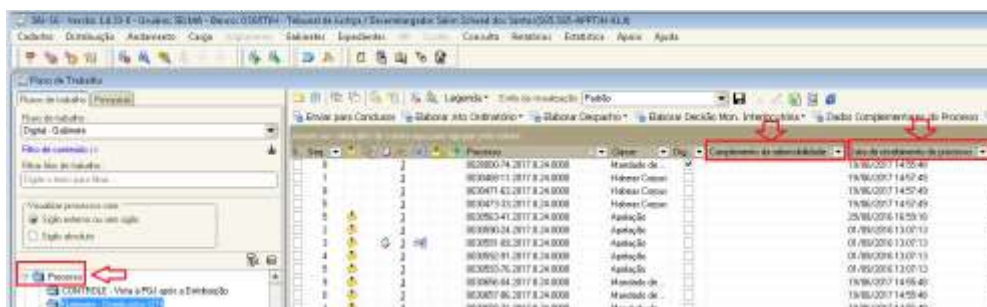


Figura 6 - Novas colunas

No Fluxo de Trabalho, subfluxo documentos, foram disponibilizadas três novas colunas (Figura 7):



Figura 7 - Novas colunas

A coluna “Observação do Processo” permitirá a inserção, alteração e exclusão de texto em bloco.

Para isso o usuário deverá selecionar os processos desejados e clicar na lenda da tarefa “Observação do Processo” em um processo (Figura 8).

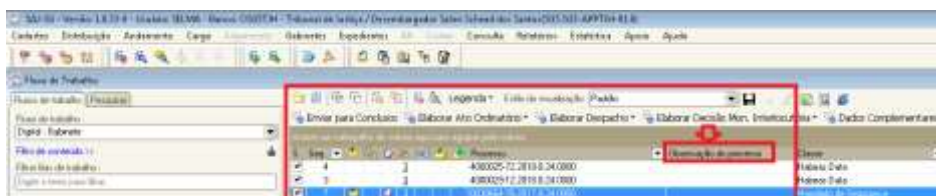


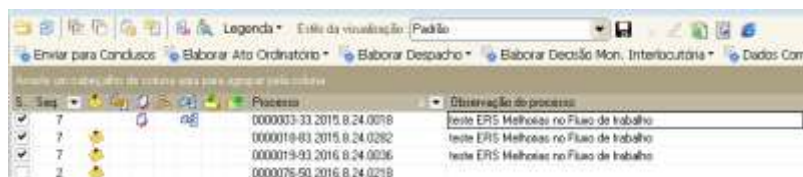
Figura 8 - Observação em bloco

O Sistema abrirá a tela de observação para que seja colocada a mensagem desejada. Em seguida observar que o campo “Aplicar observação a todos os registros selecionados” estará flegado, caso esta não seja a vontade do usuário, este deverá ser demarcado e em seguida clicar em “SALVAR” (Figura 9).



Figura 9 - Procedimento para lançar observação em bloco

A informação será replicada, neste campo para todos os processos selecionados (Figura 10).



Seq.	Processo	Observação do processo
7	00000333-33 2015 8.24.0018	teste ERS Melhorias no Fluxo de trabalho
7	0000018-83 2015 8.24.0282	teste ERS Melhorias no Fluxo de trabalho
7	0000019-93 2016 8.24.0036	teste ERS Melhorias no Fluxo de trabalho
2	0000076-90 2016 8.24.0218	

Figura 10 - Resultado da operação